

Testamento

Fazer um testamento, para muitas pessoas, pode parecer algo distante da realidade ou de mau agouro, pois lembra a morte. Na verdade, é um ato de amor e proteção das suas vontades e dos interesses das pessoas que você ama. Além disso, com a ajuda de um notário, é muito simples de providenciar.

O que
você
precisa?



Certificado Digital



Identificação com foto e CPF



Clique aqui e veja outros documentos necessários

Como fazer

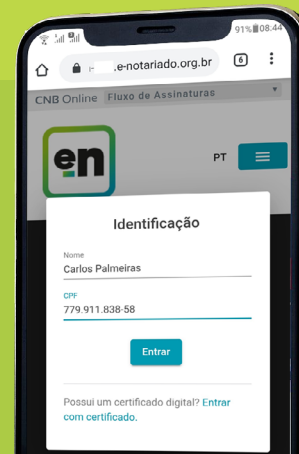
passo 1




Entre em contato com um tabelião de notas e agende uma videoconferência para fazer o seu testamento.

passo 2

No dia e horário agendado para o ato, acesse o link enviado em seu e-mail pelo celular ou computador com webcam. Identifique-se com seu nome e CPF e participe da videoconferência.



passo 3



Registre a sua vontade ao tabelião durante a videoconferência. Definir como se dará a transmissão dos seus bens para herdeiros e pessoas de seu afeto.

passo 4

Após a videochamada você receberá os documentos por e-mail. Acesse o link enviado para assinar o testamento com seu Certificado Digital.




passo 5



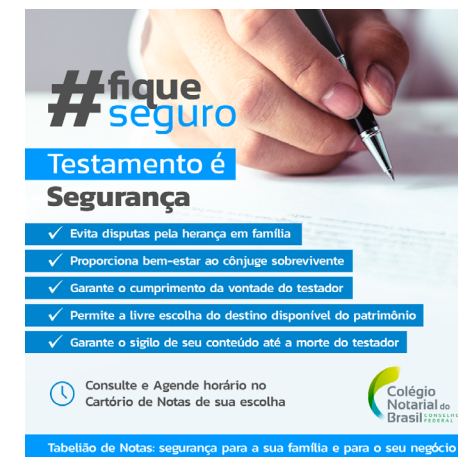
O testamento está pronto. Baixe o arquivo PDF enviado por e-mail, pois você e sua família já estão seguros prevenidos de litígios futuros.

#FiqueSeguro com o Testamento

Assista o vídeo



Por que fazer um Testamento?



#FiqueSeguro com o Testamento

Arquivo para redes sociais

